



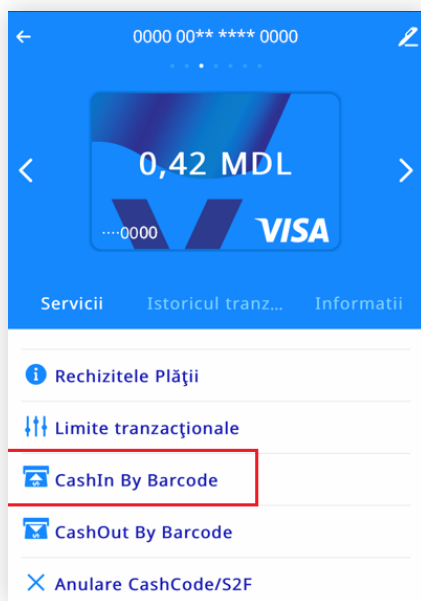
Ghid de utilizare | **Cash-in by Code**



Ghid de utilizare | Cash-in by Code

1

La accesarea oricărui card, din meniul “Servicii”, selectează “Cash-In by Barcode”.



2

În aplicația VB24 Mobile se va afișa automat codul cu bare “Cash-In by Code”, pe care îl vei utiliza pentru depunerea numerarului fără card la bancomatul Victoriabank.



Ghid de utilizare | Cash-in by Code

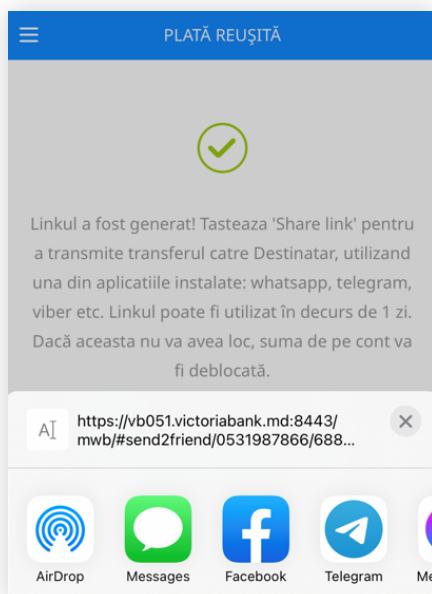
3

Poți partaja Codul “Cash-In by Code” chiar și unui prieten pentru a depune bani pe cardul tău la un bancomat Victoriabank, apăsând butonul “share” -> ca în imaginea de mai jos.



4

Partajarea codului o poți efectua prin intermediul canalului de mesagerie pe care îl utilizezi, cum ar fi: whatsapp, viber, telegram, sms, etc.



Ghid de utilizare | **Cash-in by Code**

5

Mergi la cel mai apropiat bancomat Victoriabank și accesează butonul “Operațiuni fără card” (la fel poate face și prietenul tău care a primit codul “Cash-In by Code” de la tine).



6

Scanează codul cu bare „Cash-In by Code” din aplicația VB24 Mobile, în compartimentul de citire a codului de la bancomat.



Ghid de utilizare | **Cash-in by Code**

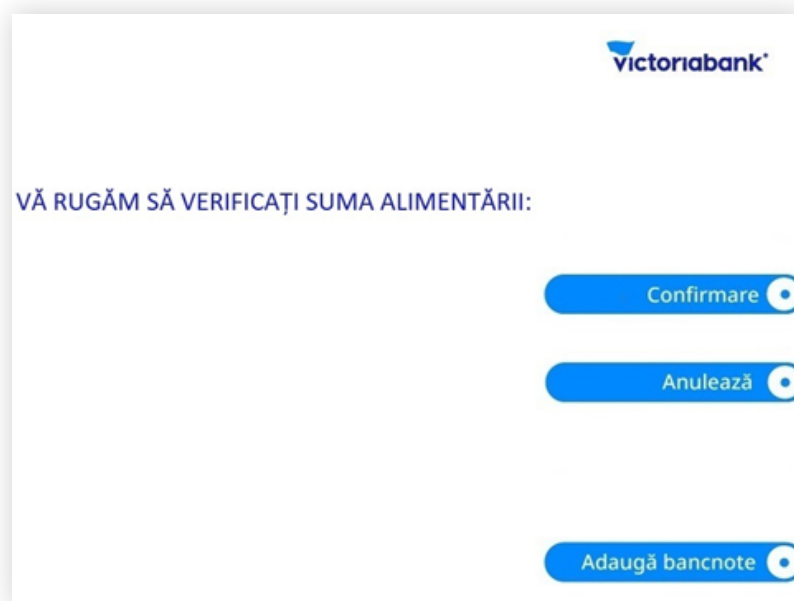
7

Introdu numerarul în fanta de intrare a bancomatului Cash-In.



8


Verifică corectitudinea sumei depuse.



Ghid de utilizare | **Cash-in by Code**

9

Vezi mesajul de pe ecranul bancomatului:
operațiunea a fost finalizată cu succes. Iar acum
banii sunt disponibili imediat pe contul de card.



#CuPoftăDeDigitalizare